EDUKACJA PRZYRODNICZA
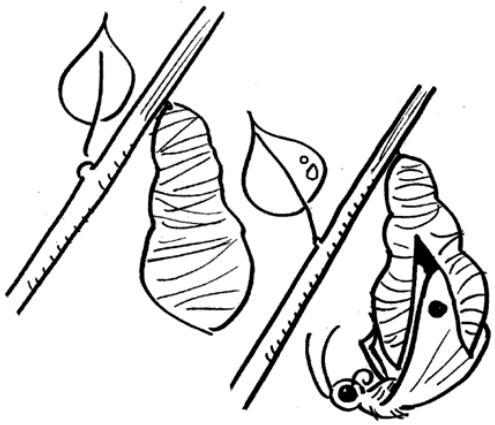
WYTNIJ OBRAZKI PO LINII PRZERYWANEJ, A NASTĘPNIE UŁÓŻ W KOLEJNOŚCI ETAPY ROZWOJU MOTYLA. NA KOŃCU POKOLORUJ OBRAZKI.